


# การเรียกดูรายงานสำรวจสัตว์

ไฟล์ เมนู มุมมอง ประวัติ ที่ด้านบน เครื่องมือ ช่วยเหลือ


หน้าหลัก | DLD-Regislive

regislives-app2.dld.go.th/dld.regislive/


 ระบบทะเบียนเกษตรกรผู้เลี้ยงสัตว์รายครัวเรือน กรมปศุสัตว์ ยินดีต้อนรับ plei.strategy@dld.go.th | ออกจากระบบ


หน้าแรก จัดการเกษตรกร/ปศุสัตว์ บริหารจัดการระบบ


ข่าวประชาสัมพันธ์ ดูทั้งหมด


 ระบบทะเบียนเกษตรกรผู้เลี้ยงสัตว์รายครัวเรือน กรมปศุสัตว์ [เข้าสู่ระบบ](#)

บริการเชื่อมโยง/แลกเปลี่ยนข้อมูลระหว่างหน่วยงาน

 ระบบภูมิสารสนเทศเกษตรเชิงรุกเพื่อการลงก่นด้านปศุสัตว์

 ข้อมูล-สถิติ (เกษตรกร/ปศุสัตว์)

 ระบบรายงานอัจฉริยะ (BUSINESS INTELLIGENCE)

 คู่มือการปฏิบัติงาน

Address 15:36 14/8/2562



# ระบบทะเบียนเกษตรกรผู้เลี้ยงสัตว์รายครัวเรือน กรมปศุสัตว์

ยินดีต้อนรับ plei.strategy@dld.go.th | ออกจากระบบ

หน้าแรก **จัดการเกษตรกร/ปศุสัตว์** บริหารจัดการระบบ

1

## ค้นหาข้อมูลเกษตรกร

เครื่องอ่านบัตร

ขึ้นทะเบียนเกษตรกรใหม่

ประเภทผู้ใช้งาน

เกษตรกรทั่วไป

ประเภทการค้นหา

ค้นหาจากพื้นที่

ค้นหาจากบัตรประจำตัวประชาชน

ค้นหาจากชื่อ - นามสกุล

จังหวัด

เลย

เขต/อำเภอ

โปรดเลือก...

แขวง/ตำบล

โปรดเลือก...

หมู่ที่/หมู่บ้าน

โปรดเลือก...

ค้นหา

ล้างข้อมูล

## ค้นหาข้อมูลสถานที่เลี้ยงสัตว์/ปลูกพืชอาหารสัตว์

#	ชื่อ-สกุล	สถานที่เลี้ยงสัตว์/ปลูกพืชอาหารสัตว์	วันที่ปรับปรุงข้อมูล	วันที่หมดอายุข้อมูล	สถานะสถานที่เลี้ยงสัตว์
---	-----------	--------------------------------------	----------------------	---------------------	-------------------------

No data available in table

Showing 0 to 0 of 0 entries

Previous

Next

หากพบปัญหาการใช้งานกรุณาติดต่อ ศูนย์เทคโนโลยีสารสนเทศและการสื่อสาร กรมปศุสัตว์

regislives-app2.dld.go.th:9080/dld-regislives/service/to\_backend?msg=OTcxHBsZWkuc3RyYXRIZ3IAZGxkLmdvLnRo

โทร 02 6534444 ต่อ 2341 วันเวลาราชการ

ไฟล์ แก้ไข ข้ามมอง ประวัติ ที่ค้นหา เครื่องมือ ช่วยเหลือ

ระบบทะเบียนเกษตรกรผู้เลี้ยงสัตว์รายด X +

← → ↺ 🏠 regislives-app2.dld.go.th:9080/dld-regislives/report/viewform

ระบบทะเบียนเกษตรกรผู้เลี้ยงสัตว์รายครัวเรือน กรมปศุสัตว์

ภาพรวม

เว็บไซต์หลัก

จัดการรายงาน

รายงานจำนวนเกษตรกรผู้เลี้ยงสัตว์และจำนวนปศุสัตว์

คำสั่งต้น

### รายงานจำนวนเกษตรกรผู้เลี้ยงสัตว์และจำนวนปศุสัตว์

เขต	ปศุสัตว์เขต 4	จังหวัด	เลย
อำเภอ	เลือกทั้งหมด	ตำบล	เลือกทั้งหมด
หมู่ที่ - หมู่บ้าน	เลือกทั้งหมด	ชนิดรายงาน	รายงานภาพรวมจำนวนเกษตรกรผู้เลี้ยง

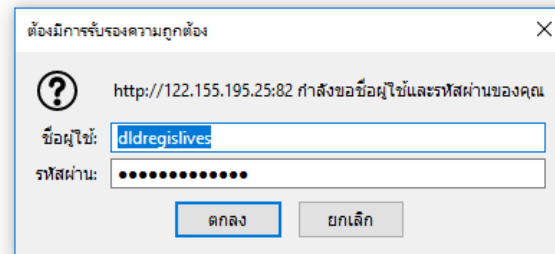
ออกรายงาน

- คลิกเลือกชนิดรายงาน
- คลิกออกรายงาน



รหัสเข้าดูรายงานกรณีที่ไม่เคยเข้าดูรายงาน โปรแกรมจะให้ใส่รหัส

# dldregislives



ไฟล์แก้ไขมุมมองประวัติหน้าเครื่องมือช่วยเหลือ

ระบบทะเบียนเกษตรกรผู้เลี้ยงสัตว์รายดReportBeef - Report Viewer

122.155.195.25:82/ReportServer/Pages/ReportViewer.aspx?%2fReportBeef&countryRanchId=5&provinceId=41&amphurId

1 of 1FindNext

จำนวนเกษตรกรและโคเนื้อ ปี 2562

XML file with report data  
CSV (comma delimited)  
PDF  
MHTML (web archive)  
Excel  
TIFF file  
Word

เขต	จังหวัด	อำเภอ	ตำบล	หมู่ที่ - หมู่บ้าน	โคพื้นเมือง					โคพันธุ์แท้				
					เพศผู้	เพศเมีย	รวม (ผู้+เมีย) (ตัว)	เกษตรกร (ราย)	เพศผู้	เพศเมีย	รวม (ผู้+เมีย) (ตัว)	เกษตรกร (ราย)		
ยอดรวม					2	8	0	10	2	0	0	0		
ปศุสัตว์เขต 4					2	8	0	10	2	0	0	0		
		๕ เลย์			2	8	0	10	2	0	0	0		
		๕ เขียงคาน			2	8	0	10	2	0	0	0		
			๕ เขียงคาน		0	0	0	0	0	0	0	0		
			๕ ธาตุ		0	0	0	0	0	0	0	0		
			๕ นาข้าว		0	0	0	0	0	0	0	0		
			๕ เขากแก้ว		2	8	0	10	2	0	0	0		
			๕ ปากคตม		0	0	0	0	0	0	0	0		
			๕ นุสม		0	0	0	0	0	0	0	0		
			๕ จอมศรี		0	0	0	0	0	0	0	0		
			๕ หาดทรายขาว		0	0	0	0	0	0	0	0		

8/14/2019 3:42:32 PM

javascript:void(0)

Address